



*Manuale Utente
PSR 2014 – 2020
Sistema Bandi attivi
Riconoscimento danno da Xylella fastidiosa*

**BUSINESS
UNIT**



TEACH



IT



Resettami



INDUSTRY

Sommario

1. Nuova Impresa Agricola.....	3
2. Struttura Azienda	7
2.1 Anagrafica Azienda	7
2.1.1 Azienda Agricola.....	7
2.1.1 Recapiti	9
2.1.2 Legale Rapp. – Titolare/i.....	10
2.1.3 Banca.....	11
2.2 Superficie Agricola Totale	15
2.2.1 Dettaglio Superficie	15
2.2.2 Riepilogo Superficie	15
2.3 Dettaglio Superficie Agricola totale	17
2.3.1 Dettaglio	17
2.3.1 Qualità	17
2.3.2 Riepilogo per Particella	18
3. Struttura Ante	19
3.1 Produzione Standard.....	19
4. Situazione Post	20
4.1 Produzione Standard.....	20
4.2 Invio Domanda.....	21
5. Trasmissione documenti	23

1. Nuova Impresa Agricola

La funzionalità è raggiungibile dal Sistema EIP (<https://pma.regione.puglia.it>), cliccando sul link “Bandi Attivi”.



PSR PUGLIA
2014-2020
SOLTIAMO IDEE,
RACCOGLIAMO FUTURO

EIP Puglia

Elaborato Informatico Progettuale
Programma di Sviluppo Rurale Puglia 2014-2020

Benvenuto Rutigliani Angela nel Portale EIP della Regione Puglia!

PANNELLO UTENTE

- Logout
- Cambia la tua Password
- Profilo Utente
- Gestione Collaboratori

AMMINISTRAZIONE EIP INNOVAPUGLIA

- News
- Cruscotto Utenti EIP
- Cruscotto Utenti PMA 2007-2013
- Elenco PEC

GESTIONE DELEGHE AMMINISTRATORE

- Deleghe

ACCESSO BANDI ATTIVI

- Bandi attivi

Home

COMUNICAZIONI

Publicato il 30/04/2020
Avviso
Visto il comma 1 dell'articolo 103 del Decreto Legge n. 18 del 17/03/2020 e l'articolo 37 del Decreto Legge n. 23 del 08/04/2020 che agli adempimenti di "primo insediamento", il criterio da seguire per il computo dei termini, in questo periodo, deve essere inteso in tal modo:
a) Se la decorrenza dei termini cui ottemperare è stata avviata prima del 23 febbraio, occorrerà calcolare i giorni dalla data di inizio del periodo p.v.;
b) Se la decorrenza dei termini cui ottemperare è stata avviata in un periodo compreso tra il 23 febbraio ed il 15 maggio, il computo dei termini sarà quello del periodo p.v. Pertanto, per le pec inviate il 19/02/2020 il termine ultimo (75 gg.) è il 27/07/2020, per le pec inviate il 25/02 ed il 28/02, il termine ultimo sarà il 27/07/2020.

Publicato il 21/02/2020
PACCHETTO GIOVANI
Allo scopo di poter inviare le comunicazioni di "INVITO ALL'INSEDIAMENTO" o "NON AMMISSIBILITÀ", si invitano tutti i giovani in possesso di un contratto di affitto a lungo termine. Saranno inviate comunicazioni a mezzo raccomandata.

Publicato il 12/02/2020
PACCHETTO GIOVANI - COMUNICAZIONE DI AVVENUTO INSEDIAMENTO
I giovani che sono stati invitati a mezzo pec ad insediarsi in agricoltura devono scaricare, compilare ed effettuare l'upload dei file qui sotto indicati.
File Allegati:
[Comunicazione di avvenuto insediamento - Modello 3 aggiornato](#)
[Dichiarazione sostitutiva dell'atto di notorietà resa ai sensi dell'articolo 47 del DPR 28 dicembre 2000, n. 445](#)
[Documentazione per chiedere l'informativa antimafia alla BDNA](#)

Publicato il 15/04/2019
Helpdesk EIP
Per agevolare l'utilizzo del software è stato attivato un servizio di Helpdesk fruibile attraverso il seguente indirizzo di posta elettronica: helpdesk@clebari.com

Possono entrare nel sistema sia i tecnici incaricati dalle aziende, sia le stesse, dopo essersi registrati e muniti di delega.

Qui il tecnico e/o l'azienda potranno scegliere uno dei seguenti bandi, a seconda dell'anno per cui devono chiedere il riconoscimento del danno Xylella.

Sistema

EIP

Re

Dipartimento Agricoltura

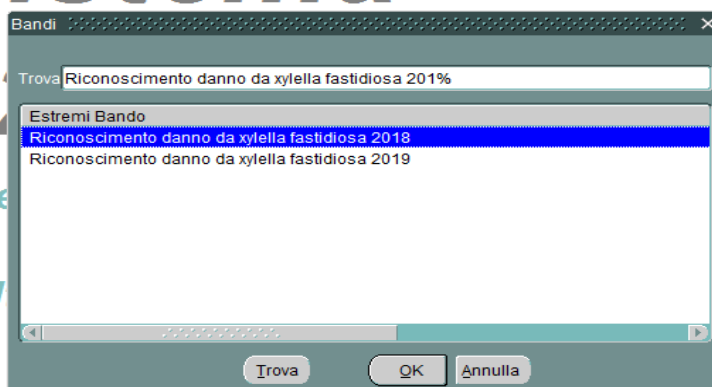
le

Bando:

Attivando l'azienda:

Tipo progetto

Stato:



Dopo aver selezionato il bando, bisogna creare l'azienda dal menu Funzioni\Nuova impresa agricola.



Qui bisogna indicare il CUAA ed il numero della scheda di validazione per cui si vuole richiedere il riconoscimento del Danno Xylella e premere il pulsante “Continua”.



Nuova Impresa

Nuovo EIP

CUAA

Nr. Scheda Validazione

Annulla Continua

Il numero della scheda di validazione deve essere riferibile ad un fascicolo aziendale validato nell'anno di riferimento. Qualora nell'anno di riferimento non siano disponibili validazioni, può essere usata l'ultima dell'anno precedente all'anno di riferimento. A questo punto viene scaricato il fascicolo Agea.

Dopo lo scarico l'azienda è stata creata e viene popolato il menu.



Sistema EIP 2014-2020

Regione Puglia

Dipartimento Agricoltura Sviluppo Rurale ed Ambiente

Bando: Riconoscimento danno da xylella fastidiosa 2018

Si sta trattando l'azienda: ROSSI MARIO

Tipo progetto

Stato: AVVIO

Domanda di sostegno Nro.

Data

Insediato No

Scheda di validazione 0000000000

2. Struttura Azienda

2.1 Anagrafica Azienda

Questa voce di menu visualizza tutti i dati anagrafici presenti sul Fascicolo Agea. La visualizzazione dei dati è quindi suddivisa in 5 TAB Page:

- Azienda Agricola
- Recapiti
- Legale Rappresentante - Titolare/i
- Compagine societaria
- Banca

2.1.1 Azienda Agricola

La TAB Page “Azienda Agricola” è rappresentata secondo quanto nell’immagine a seguire:

Azienda Agricola	Recapiti	Legale Rapp. - Titolare/i	Compagine Societaria	Banca
Ragione Sociale ROSSI MARIO				
Natura Giuridica DITTA INDIVIDUALE				
CUAA XXXXXX75X09X789X				
PEC ROSSI.MARIO@DOMINIOMAIL.IT				
E-Mail				
Telefono		Dimensione Impresa		
Partita IVA 12345678901		Data Rilascio 23/07/2010		
Data Inizio Attività				
CCIAA di		Data Iscrizione Reg. Imprese		
Iscrizione Reg. Imprese		Iscrizione REA		
Codice Inps		Codice Ateco		
Documento Anagrafico CARTA DI IDENTITÀ		Nr. Documento XYZ123TTT	Scadenza 14/12/2020	
Agricoltore Attivo Agea <input checked="" type="checkbox"/>		Agricoltore Attivo Eip <input type="checkbox"/>		
IAP/CD <input type="checkbox"/>				
Socio OP con PO approvato nel comparto Ortofrutticolo <input type="checkbox"/> Associato				
Fascicolo Aziendale (DPR n. 503 del 01/12/1999)				
Tipo Organismo Detentore C.A.A. - OO.PP.AA.				
Sede Organismo Detentore				
Data Apertura Fascicolo 13/02/2010				
Data Chiusura Fascicolo				
Data Validazione Fascicolo 20/04/2018				
Scheda Validazione 1234566666				
Data Scheda Validazione 20/04/2018				
De Cuius				
<input checked="" type="radio"/> SI <input type="radio"/> NO				

I campi da imputare devono seguire i seguenti criteri:

- **E-mail** → Campo facoltativo.
- **Telefono** → Campo obbligatorio.
- **Dimensione Impresa** → Campo obbligatorio. Il campo deve essere di tipo lista e possono essere inseriti i seguenti valori: MICRO, PICCOLA e MEDIA.
- **Data Inizio attività** → Campo obbligatorio.

- **CCIA di** → Campo obbligatorio. Il sistema deve permettere di selezionare una delle province pugliesi alle quali afferiscono le camere di commercio. Tabella APC_COMUNI con la condizione cod_istat_comune = '000'.
- **Data Iscrizione Reg. Imprese** → Campo obbligatorio.
- **Iscrizione Reg. Imprese** → Campo obbligatorio.
- **Iscrizione REA** → Campo obbligatorio.

E' reso disponibile il campo **De Cuius**. La valorizzazione a "SI" indica che il patrimonio dell'azienda è ereditato da altro soggetto. Qualora il campo non risulti valorizzato l'azienda viene trattata al pari della valorizzazione del campo a "NO". Il valore si abilita l'immissione dei dati dell'Erede. Qualora tali dati risultino compilati e si cambi il valore del campo a "NO", i dati dell'erede saranno automaticamente cancellati.

2.1.1 Recapiti

La TAB Page "Recapiti" è rappresentata secondo quanto nell'immagine a seguire:

Azienda Agricola	Recapiti	Legale Rapp. - Titolare/i	Compagine Societaria	Banca
CUAA TLLCRL83D16G702T Ragione Sociale TALLARIGO CARLO				
<div> <div>Tipo Recapito</div> <div>Indirizzo</div> <div>CAP</div> <div>Provincia</div> <div>Comune</div> <div>Telefono</div> <div>Email</div> <div>Data Inizio Validita</div> <div>Data Fine Validita</div> </div>				
<div> <div>Tipo Recapito</div> <div>Indirizzo</div> <div>CAP</div> <div>Provincia</div> <div>Comune</div> <div>Telefono</div> <div>Email</div> <div>Data Inizio Validita</div> <div>Data Fine Validita</div> </div>				
<div> <div>Tipo Recapito</div> <div>Indirizzo</div> <div>CAP</div> <div>Provincia</div> <div>Comune</div> <div>Telefono</div> <div>Email</div> <div>Data Inizio Validita</div> <div>Data Fine Validita</div> </div>				

La maschera è di sola visualizzazione.

2.1.2 Legale Rapp. – Titolare/i

La TAB Page “Legale Rapp. – Titolare/i” è rappresentata secondo quanto nell’immagine a seguire:

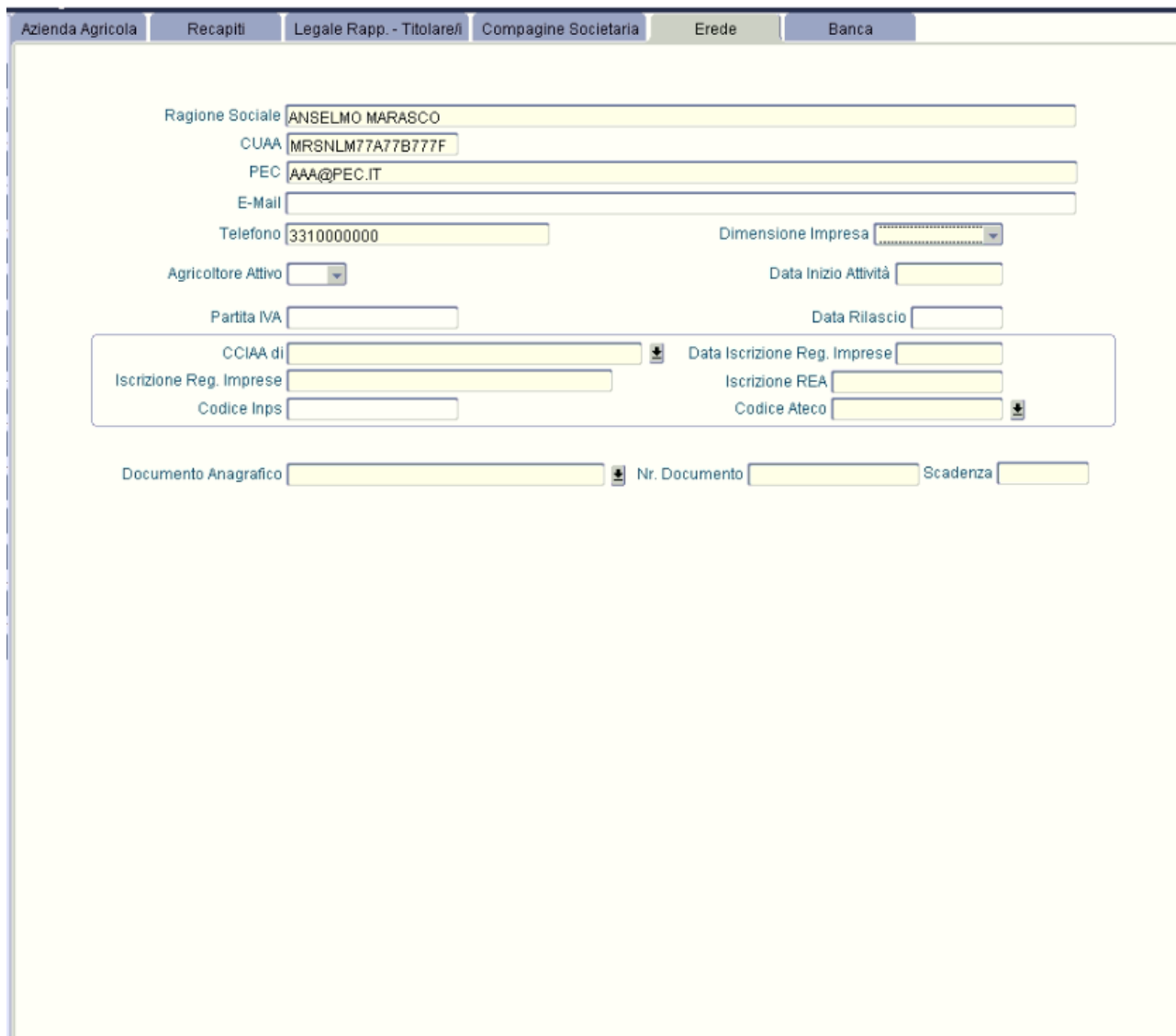
Azienda Agricola	Recapiti	Legale Rapp. - Titolare/i	Compagine Societaria	Banca
CUAA XXXXXX75X09X789X Ragione Sociale ROSSI MARIO				
Cognome ROSSI Nome MARIO Data Nascita 01/01/1975 Provincia LE Comune LECCE Sesso M CF XXXXXX75X09X789X Codice REA LE123 Codice INPS 123 Residente a LECCE CAP 73100 Indirizzo VIA DEGLI OLIVI, 105 Data Inizio Attività Riportata alla CCIAA 01/01/1900 LR Data Inizio Richiedente Premio No Competenze Professionali				
Cognome Nome Data Nascita Provincia Comune Sesso CF Codice REA Codice INPS Residente a CAP Indirizzo Data Inizio Attività Riportata alla CCIAA LR Data Inizio Richiedente Premio Competenze Professionali				
Cognome Nome Data Nascita Provincia Comune Sesso CF Codice REA Codice INPS Residente a CAP Indirizzo Data Inizio Attività Riportata alla CCIAA LR Data Inizio Richiedente Premio Competenze Professionali				

I campi da imputare devono seguire i seguenti criteri:

- **Residente a** → Campo obbligatorio se il soggetto è il Legale Rappresentante. In caso non presente il legale rappresentante almeno un soggetto tra quelli presenti deve avere tale campo popolato. Selezionabile tramite una lista di valori sui comuni italiani.
- **CAP** → Campo obbligatorio se il soggetto è il Legale Rappresentante. In caso non presente il legale rappresentante almeno un soggetto tra quelli presenti deve avere tale campo popolato.
- **Indirizzo** → Campo obbligatorio se il soggetto è il Legale Rappresentante. In caso non presente il legale rappresentante almeno un soggetto tra quelli presenti deve avere tale campo popolato.
- **Data Inizio attività** → Campo facoltativo.
- **Richiedente Premio** → Campo facoltativo.
- **Competenze Professionali** → Campo facoltativo.

2.1.3 Erede

La TAB Page “Erede” è rappresentata secondo quanto nell’immagine a seguire ed è attivata dalla dichiarazione De Cuius pari a “SI” sulla tab page Azienda Agricola:



The screenshot shows the 'Erede' tab in a web application. The top navigation bar includes: Azienda Agricola, Recapiti, Legale Rapp. - Titolare/i, Compagine Societaria, **Erede**, and Banca. The main form area contains the following fields:

- Ragione Sociale: ANSELMO MARASCO
- CUAA: MRSNLM77A77B777F
- PEC: AAA@PEC.IT
- E-Mail: (empty)
- Telefono: 3310000000
- Dimensione Impresa: (dropdown menu)
- Agricoltore Attivo: (checkbox)
- Data Inizio Attività: (empty)
- Partita IVA: (empty)
- Data Rilascio: (empty)
- CCIAA di: (dropdown menu)
- Data Iscrizione Reg. Imprese: (empty)
- Iscrizione Reg. Imprese: (empty)
- Iscrizione REA: (empty)
- Codice Inps: (empty)
- Codice Ateco: (empty)
- Documento Anagrafico: (empty)
- Nr. Documento: (empty)
- Scadenza: (empty)

I campi da imputare devono seguire i seguenti criteri:

- **Denominazione** → Campo obbligatorio
- **CUAA / C.F.** → Campo obbligatorio

- **E-mail** → Campo facoltativo.
- **Telefono** → Campo obbligatorio.
- **Dimensione Impresa** → Campo facoltativo. Il campo deve essere di tipo lista e possono essere inseriti i seguenti valori: MICRO, PICCOLA e MEDIA.
- **Data Inizio attività** → Campo facoltativo.
- **CCIA di** → Campo facoltativo. Il sistema deve permettere di selezionare una delle province pugliesi alle quali afferiscono le camere di commercio. Tabella APC_COMUNI con la condizione cod_istat_comune = '000'.
- **Data Iscrizione Reg. Imprese** → Campo facoltativo.
- **Iscrizione Reg. Imprese** → Campo facoltativo.
- **Iscrizione REA** → Campo facoltativo.
- **Documento Anagrafico** → Campo obbligatorio.
- **Nr. Documento** → Campo obbligatorio.
- **Scadenza** → Campo obbligatorio.

2.1.4 Banca

La TAB Page “Banca” è rappresentata secondo quanto nell’immagine a seguire:

Azienda Agricola	Recapiti	Legale Rapp. - Titolare/i	Compagine Societaria	Banca
------------------	----------	---------------------------	----------------------	-------

Dati Banca

Denominazione

Indirizzo

IBAN

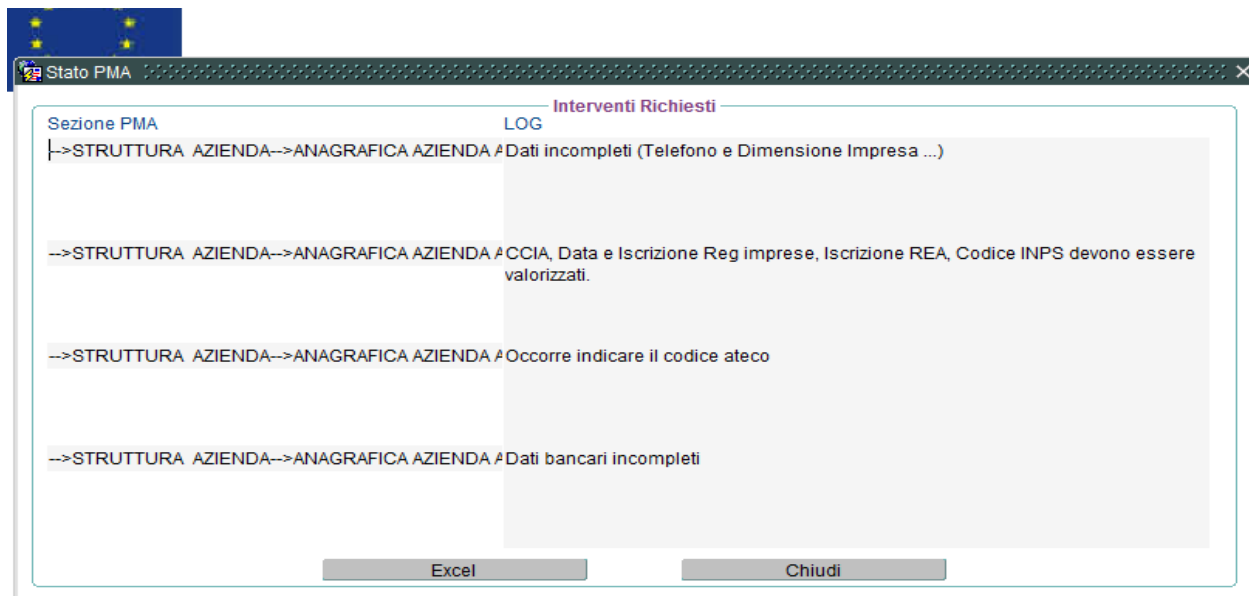
Codice Internazionale CIN ABI CAB Conto

BIC/SWIFT

I campi da imputare devono seguire i seguenti criteri:

- **Denominazione** → Campo obbligatorio.
- **Indirizzo** → Campo obbligatorio.
- **IBAN** → Campo obbligatorio. Tramite l’IBAN Il sistema deve popolare automaticamente i campi di sola visualizzazione Codice Internazionale, CIN, ABI, CAB e Conto.

Se non vengono inseriti tutti i campi obbligatori, quando si passa a una nuova voce di menu vengono rilevati i seguenti errori:



Dipartimento Agricoltura Sviluppo Rurale ed

2.2 Superficie Agricola Totale

Questa maschera mostra tutti i dati delle SAT (Superficie Agricola Totale) presenti sul fascicolo Agea. Nello specifico nella prima tab "Dettaglio Superficie", è evidenziato il dettaglio di tutte le particelle con il relativo titolo di possesso.

La visualizzazione dei dati è quindi suddivisa in 2 TAB Page:

- Dettaglio Superficie
- Riepilogo Superficie

2.2.1 Dettaglio Superficie

La TAB Page "Dettaglio Superficie" è rappresentata secondo quanto nell'immagine a seguire:

Dettaglio SAT										
Sez	Fg	Particella Sub	Prov.	Comune	Caso Particolare	Sup. Catastale	Sup. Condotta	Titolo di Possesso	Sup. Irrigabile	Sup. Irrigata Ultimi 5 Anni
135	00018	7	LE	LECCE		0	2.275	AFFITTO	2.275	2.275
135	00021		LE	LECCE		11.461	39	AFFITTO	39	39
135	00186		LE	LECCE		323	336	PROPRIETÀ O COMPROF	336	336
32	00025		LE	TREPUIZZI		0	18.096	AFFITTO	18.096	18.096
32	00250		LE	TREPUIZZI		1.271	1.216	AFFITTO	1.216	1.216
135	00015		LE	LECCE		1.583	355	AFFITTO	355	355
135	00017		LE	LECCE		1.738	889	AFFITTO	889	889
135	00018	1	LE	LECCE		0	196	AFFITTO	196	196
135	00018	2	LE	LECCE		0	55	AFFITTO	55	55
135	00018	3	LE	LECCE		0	32	AFFITTO	32	32
135	00018	4	LE	LECCE		0	42	AFFITTO	42	42
135	00018	5	LE	LECCE		0	24	AFFITTO	24	24
135	00018	6	LE	LECCE		0	705	AFFITTO	705	705
TOTALI							24.260		24.260	24.260

Tipologia Area e Vincoli			
Tipo Zona	Tipo Area	Denominazione	PSR
			A

Per le particelle evidenziate, il vincolo ZS è stato calcolato secondo le Direttive CEE N. 268/75 - N. 273/75 - N. 167/84

La maschera è di sola visualizzazione.

2.2.2 Riepilogo Superficie

La TAB Page "Riepilogo Superficie" è rappresentata secondo quanto nell'immagine a seguire:

Superfici Totali			
	SAT		Irrigata
Proprieta'	336	di cui	336
Affitto	23.924	di cui	23.924
Altro Titolo	0	di cui	0
TOTALE	24.260	di cui	24.260

Zone PSR	
Zone A	4.948
Zone B	0
Zone C	19.312
Zone D	0

Zone Svantaggiate (dir. CEE 268/75)	
Zone di montagna	0
Zone con svantaggi specifici	0
Altre zone svantaggiate	0

Area Natura 2000	
Zone di Protezione Speciale (ZPS)	0
Siti di Importanza Comunitaria (SIC)	0
Zone Umide di Interesse Internazionale (ZUI)	0

Aree Con Vincoli Ambientali Specifici	
Parchi Nazionali	0
Riserve Naturali Statali	0
Riserve Naturali Regionali	0
Parchi Naturali Regionali	0
Altre Aree Naturali Protette	0

La maschera è di sola visualizzazione.

Sistema

Prodotto

Data Iscrizione

Particelle

Particelle in Qualità

>>

<<

La maschera la prima volta si presenta vuota e l'utente dovrà provvedere ad inserirli. Se si vuole definire un prodotto in qualità occorre imputare i seguenti campi che devono seguire i seguenti criteri:

- **Sistema** → Campo obbligatorio.
- **Prodotto** → Campo obbligatorio.
- **Data Iscrizione** → Campo obbligatorio.

2.3.2 Riepilogo per Particella

La TAB Page "Riepilogo per Particella" è rappresentata secondo quanto nell'immagine a seguire:

Dettaglio Qualità Riepilogo per Particella

Comuni/Particelle

- LECCE (LE)
- TREPUIZZI (LE)

Sup. Condotta	Irrigabile	Sup. Irrigabile	Superficie Agricola Totale	Fonte Irrigua	Stato Corpo Idrico
18.096	<input checked="" type="checkbox"/>	18.096	18.096		

Comparto	Superficie Utilizzata	Macrouso	Prodotto	Varietà	Numero Pianta	Cultura Protetta	Superficie Protetta
OLIVICOLAOLIO	17.531	OLIVO	OLIVE DA OLIO	VARIETA' NON DISPONIBILE	169	<input type="checkbox"/>	
Comune TREPUIZZI (LE)	Anno						
OLIVICOLAOLIO	323	OLIVO	OLIVE DA OLIO	VARIETA' NON DISPONIBILE	0	<input type="checkbox"/>	
Comune LECCE (LE)	Anno						
OLIVICOLAOLIO	1.154	OLIVO	OLIVE DA OLIO	VARIETA' NON DISPONIBILE	6	<input type="checkbox"/>	
Comune TREPUIZZI (LE)	Anno						
OLIVICOLAOLIO	1	OLIVO	OLIVE DA OLIO	VARIETA' NON DISPONIBILE	0	<input type="checkbox"/>	
Comune TREPUIZZI (LE)	Anno						
Comune	Anno					<input type="checkbox"/>	
Comune	Anno					<input type="checkbox"/>	
Comune	Anno					<input type="checkbox"/>	
Comune	Anno					<input type="checkbox"/>	
Comune	Anno					<input type="checkbox"/>	
Comune	Anno					<input type="checkbox"/>	
Totale Sup. Utilizzata	19.009						
Totale Sup. Protetta							

La maschera è di sola visualizzazione.

4.2 Invio Domanda

In questa maschera vengono evidenziati i dati significativi della domanda come la PS ante e post e il relativo danno da XYLELLA.

Riepilogo

Scheda Validazione

Scheda Validazione	111111111111	Data Scheda Validazione	20/04/2018
--------------------	--------------	-------------------------	------------

CCIAA

Iscrizione Reg. Imprese	123	Iscrizione REA	LE123
Codice Inps	123	Codice Ateco	A-01.11.10

Produzione Standard

ANTE	3.961,87	Danno	1.188,56	Danno totale da XYLELLA	70,00 %
------	----------	-------	----------	-------------------------	---------

Invio

Note

ACCETTAZIONE e INVIO

Codice Invio

A questo punto occorre premere sul tasto “Accettazione e Invio”, che genera un codice d’invio, genera gli atti notori e invia una PEC all’azienda e al tecnico, nel caso di De Cuius anche all’erede, per comunicare l’invio della domanda.

Riepilogo

Scheda Validazione

Scheda Validazione **1111111111** Data Scheda Validazione **20/04/2018**

CCIAA

Iscrizione Reg. Imprese **123** Iscrizione REA **LE 123**
 Codice Inps **123** Codice Ateco **A-01.11.10**

Produzione Standard

ANTE **3.961,87** Danno **1.188,56** **Danno totale da XYLELLA** **70,00 %**

Invio

Note

ACCETTAZIONE e INVIO

Codice Invio

Forms

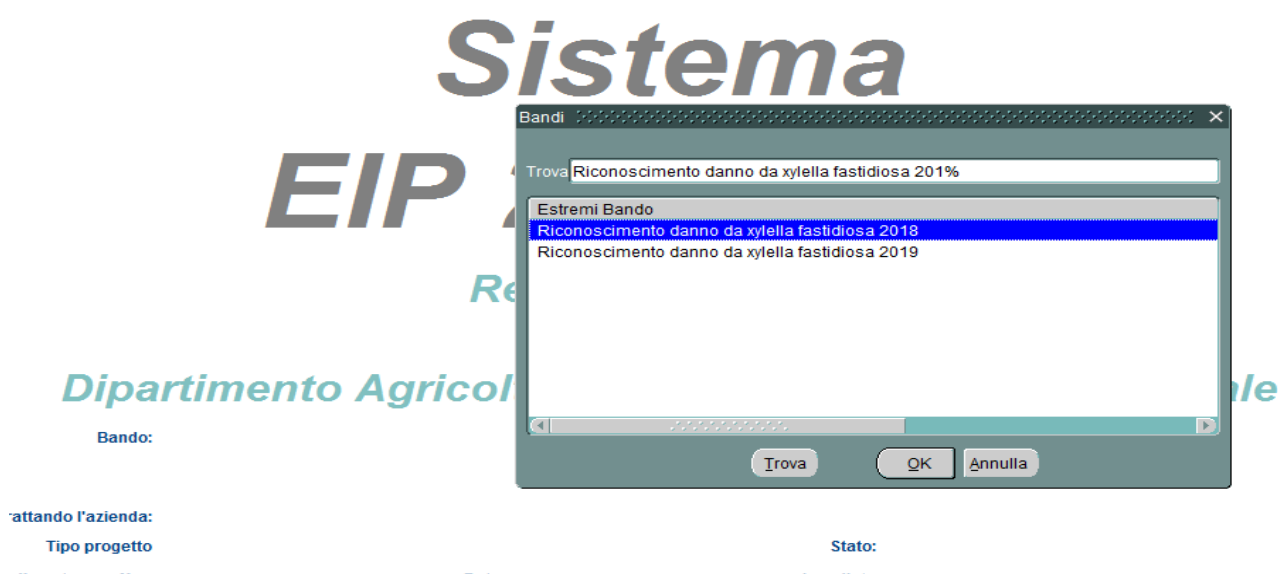
La Pec arriverà al destinatario entro 24 ore. Se non dovesse arrivare si prega di contattare l'help desk EIP

OK

A questo punto la domanda è stata inviata e non può più essere modificata.

5. Trasmissione documenti

Per poter allegare i documenti al primo invio, occorre selezionare nuovamente il bando



andare sulla voce di menu Funzioni/Seleziona Impresa Agricola



Sistema EIP 2014-2020 Regione Puglia

Dipartimento Agricoltura Sviluppo Rurale ed Ambientale

Bando: Riconoscimento danno da xylella fastidiosa 2018

scegliere l'azienda

Finzioni Finestra EIP 2014-2020 29/07/2020



Sistema

Dipar

ientale

Bando:

Si sta trattando l'azienda:
Tipo progetto

Stato:

Impresa	CUAA
ROSSI MARIO	XXXXXX75X09X7
VERDI GIUSEPPE	YYYYY68Y08Y8

Trova %

Trova OK Annulla

Azienda	
CUAA	XXXXXX75X09X789X
Ragione sociale	ROSSI MARIO
Bando	RICONOSCIMENTO DANNO DA XYLELLA FASTIDIOSA 2018
Stato	INVIATO
Tipo Progetto	PROGETTO AZIENDALE

Continua Annulla

Trasmissione Documenti Annulla Trasmis. Documenti Annulla Invio EIP Cancella EIP

e cliccare sul pulsante "Trasmissione Documenti"

Documento	Ristampa doc.	Sostituisci doc.	CUAA	Scarica doc. da firmare	Carica doc. firmato	Scarica doc. firmato	Data Documento	Data Scadenza	Codice a barre	Obbligatorio
Dichiarazione Sostitutiva Atto di Notorietà - Studio di consulenza	<input type="button" value="R"/>	<input type="button" value="S"/>					<input type="text"/>	<input type="text"/>	<input type="text"/>	<input checked="" type="checkbox"/>
Dichiarazione Sostitutiva Atto di Notorietà - Azienda	<input type="button" value="R"/>	<input type="button" value="S"/>					<input type="text"/>	<input type="text"/>	<input type="text"/>	<input checked="" type="checkbox"/>
Visura Camerale	<input type="button" value="R"/>	<input type="button" value="S"/>					<input type="text"/>	<input type="text"/>	<input type="text"/>	<input checked="" type="checkbox"/>
	<input type="button" value="R"/>	<input type="button" value="S"/>					<input type="text"/>	<input type="text"/>	<input type="text"/>	<input type="checkbox"/>
	<input type="button" value="R"/>	<input type="button" value="S"/>					<input type="text"/>	<input type="text"/>	<input type="text"/>	<input type="checkbox"/>
	<input type="button" value="R"/>	<input type="button" value="S"/>					<input type="text"/>	<input type="text"/>	<input type="text"/>	<input type="checkbox"/>
	<input type="button" value="R"/>	<input type="button" value="S"/>					<input type="text"/>	<input type="text"/>	<input type="text"/>	<input type="checkbox"/>
	<input type="button" value="R"/>	<input type="button" value="S"/>					<input type="text"/>	<input type="text"/>	<input type="text"/>	<input type="checkbox"/>

Note

Qui bisogna caricare gli i documenti firmati degli Atti Notori e della Visura Camerale dell'azienda e premere sul pulsante "Invia".

Verrà generato un nuovo codice di invio della trasmissione dei documenti e inviata una PEC al tecnico e all'azienda per attestare lo stesso

Documento	Ristampa doc.	Sostituisci doc.	CUAA	Scarica doc. da firmare	Carica doc. firmato	Scarica doc. firmato	Data Documento	Data Scadenza	Codice a barre	Obbligatorio
Dichiarazione Sostitutiva Atto di Notorietà - Studio di consulenza	<input type="button" value="R"/>	<input type="button" value="S"/>					<input type="text"/>	<input type="text"/>	<input type="text"/>	<input checked="" type="checkbox"/>
Dichiarazione Sostitutiva Atto di Notorietà - Azienda	<input type="button" value="R"/>	<input type="button" value="S"/>					<input type="text"/>	<input type="text"/>	<input type="text"/>	<input checked="" type="checkbox"/>
Visura Camerale	<input type="button" value="R"/>	<input type="button" value="S"/>					<input type="text"/>	<input type="text"/>	<input type="text"/>	<input checked="" type="checkbox"/>
	<input type="button" value="R"/>	<input type="button" value="S"/>					<input type="text"/>	<input type="text"/>	<input type="text"/>	<input type="checkbox"/>
	<input type="button" value="R"/>	<input type="button" value="S"/>					<input type="text"/>	<input type="text"/>	<input type="text"/>	<input type="checkbox"/>
	<input type="button" value="R"/>	<input type="button" value="S"/>					<input type="text"/>	<input type="text"/>	<input type="text"/>	<input type="checkbox"/>
	<input type="button" value="R"/>	<input type="button" value="S"/>					<input type="text"/>	<input type="text"/>	<input type="text"/>	<input type="checkbox"/>
	<input type="button" value="R"/>	<input type="button" value="S"/>					<input type="text"/>	<input type="text"/>	<input type="text"/>	<input type="checkbox"/>

Forms

La Pec arriverà al destinatario entro 24 ore. Se non dovesse arrivare si prega di contattare l'help desk EIP